OBSERVATÓRIO DAS MIGRAÇÕES

IMIGRAÇÃO EM NÚMEROS

À semelhança de outros fenómenos sociais, há em torno da imigração alguns mitos que se têm vindo a criar. Há erros de perceção comuns nos países europeus que tendem a distorcer os factos e os números da imigração. Com a Coleção *Imigração em Números* o Observatório das Migrações procura contribuir para a desconstrução de falsas perceções com factos baseados em sustentação estatística. Sintetizam-se aqui alguns desses factos da imigração em Portugal e que realçam alguns dos **contributos positivos dos imigrantes para o país**. **Visite-nos em www.om.acm.gov.pt**

Sabia que Portugal se encontra numa situação de fragilidade demográfica, agravada por os seus saldos migratórios já não compensarem os saldos naturais negativos do país? E **sabia que** os estrangeiros em Portugal têm sido responsáveis pelo aumento de efetivos em idade ativa e pelo incremento dos nascimentos, atenuando o saldo natural negativo do país?

Saldos populacionais anuais: total, natural e migratório, entre 1991 e 2015

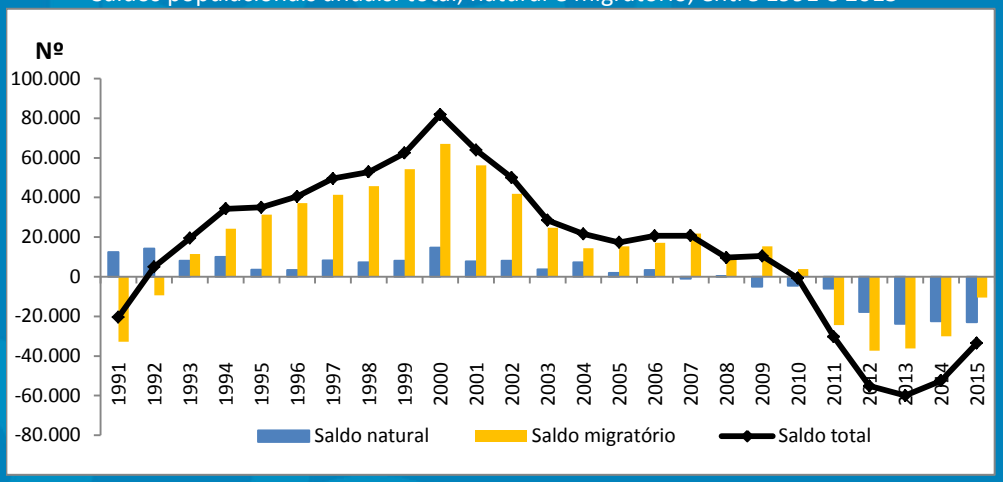

Fonte: Estatísticas de nados-vivos, óbitos e Estimativas anuais da população, INE

Pirâmide etária da população portuguesa e estrangeira, em 2014(%)

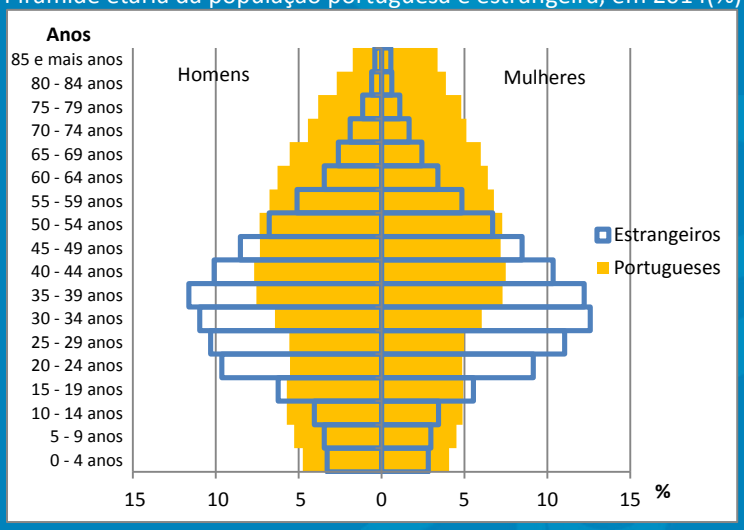

Fonte: INE, Estimativas Anuais da População Residente

Sabia que o saldo financeiro da segurança social com os estrangeiros tem sido positivo em Portugal, mesmo nos anos de crise económica e financeira?

Saldo das contribuições e prestações sociais relativas à população de nacionalidade estrangeira, entre 2002 e 2014 (milhões de euros)

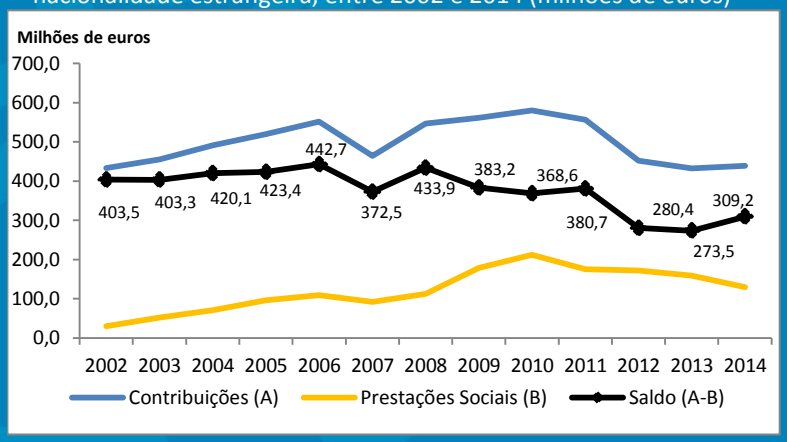

Fonte: MSESS

Sabia que nos últimos anos milhares de imigrantes optaram por se tornar 'novos cidadãos' portugueses?

Processos entrados e findos de concessão da nacionalidade portuguesa entre 2001 e 2015

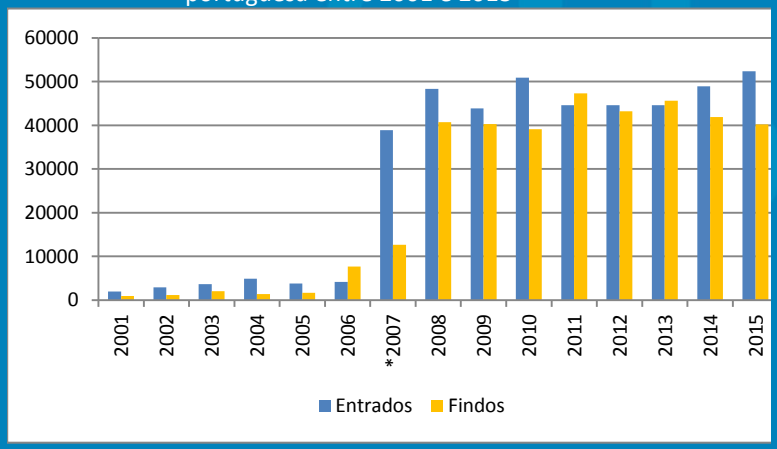

Fonte: SEF e Conservatória dos Registos Centrais

Sabia que a população estrangeira nas últimas décadas apresentou sempre taxas de atividade superiores às verificadas entre os nacionais?

Taxa de atividade de portugueses e estrangeiros em 2001 e 2011

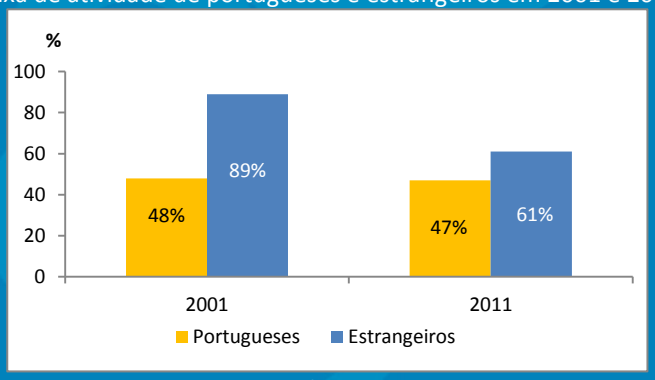

Fonte: Censos de 2001 e 2011, INE